



New York State Public Health Corps (NYSPHC) Fellowship Program

Finger Lakes and Western Regional Consortium

June 7, 2023

Welcome!



Agenda

- Welcome and Opening Remarks (5 mins)
- Presentation by Pauline Hoffmann, PhD (50 mins)
- Q & A Moderated by Chris Crawford, Local Coordinator for Cattaraugus County (10 mins)
- Fellow Spotlight 1 Hasham Tariq, MPH, Ontario County Public Health (10 mins)
- Fellow Spotlight 2 Sadia Rifah and Jennifer Chowdhury (10 mins)
- Introduction to Meeting Facilitation Presentation, Jamie Mowers (30 mins)
- NYSPHC Announcements and Updates (5 mins)



Dr. Pauline Hoffmann













Fellow Spotlight Hasham Tariq, MPH Ontario County













Effective Communication Through Data Analysis

Hasham Tariq, MPH
Graduate Data Fellow
Ontario County Public Health




The Ask

- Ensure understanding of requirements
- Shared understanding of desired outcomes, wants/needs
- Any constraints or limitations
- Go over terms; e.g who's in the population












Effective Communication
Through Data Analysis



Translation



- Translate meaningful insights into actionable recommendations
- Promote informed decision-making
- Connect the dots between data insights
- Engage stakeholders in a dialogue










Effective Communication Through Data Analysis



Stakeholders



- Promote collaboration among team members
- Address concerns and suggestions.
- Leverage expertise to lead to a better analysis










Effective Communication
Through Data Analysis



Managing Expectations

- Potential limitations or uncertainties
- Timeframe
- Transparency to build trust
- System capacity











Effective Communication
Through Data Analysis





- Public health (PH) data
- Raises awareness and promotes health literacy
- Helps PH professionals and policy makes interpret data accurately
- Coordinates response to public health emergencies









End Thank You



Fellow Spotlight Sadia Rifah and Jennifer Chowdhury from Erie County



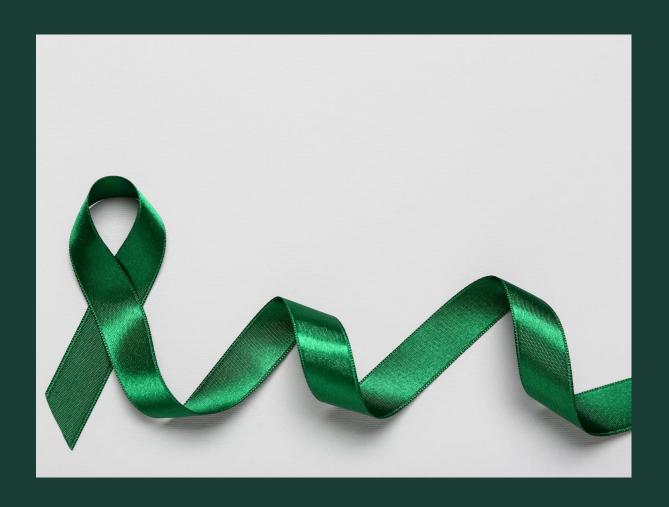


Cultural Considerations when Communicating Effectively

Sadia Rifah & Jennifer Chowdhury



Why Is Screening Important?



- In 2020, 76.6% of NYS adults ages 50 to 75
 years received a colorectal cancer screening,
 which was below the NYS goal of 80%
- In 2020, 84.0% of NYS females ages 21 to 65 years received cervical cancer screening, which is a decrease from 84.7% in 2019.
- In 2020, an estimated 82.2% of NYS females
 50 to 74 years of age had received breast
 cancer screening within the past two years.

Translation

- Used plain language, visual aids, and other appropriate strategies to communicate complex medical concepts in a manner that is easily understood
- Took into consideration cultural nuances, idiomatic expressions, and metaphors, which may not directly translate, leading to confusion or misunderstandings

বাফেলো মেডিকেল কেয়ার পিসি

এবং

Cancer Services Program

Your partner for cancer screening, support and information

আপনারা আমন্ত্রিত

আমাদের বিশেষ অনুষ্ঠান, ক্যান্সার প্রতিরোধে করণীয়:



বাংলা ভাষায় বেস্ট, জরায়ু, এবং কলোরেক্টাল ক্যান্সার সম্পর্কিত জরুরি তথ্য, এবং বিনামূল্যে কোলন ক্যান্সার টেস্ট প্রদান করা হবে, যা বাড়িতেই ব্যবহার করা যাবে

বাফেলো মেডিকেল কেয়ার পিসি ৯৩৭ ব্রডওয়ে, বাফালো, নিউ ইয়র্ক ১৪২১২



শুক্রবার, ফেব্রুয়ারী ১৭ বিকাল ৩-৫ টা

লডেলিস কেয়াব এব পক্ষ থেকে নাস্তাব ব্যবস্থা বয়েছে

যোগাযোগ করুন

Erie County Cancer Services Program Your partner for cancer screening, support and information

ফোন নম্বর

956-666-9096

ওয়েবসাইট cspwny.org

আমাদের ঠিকানা ৯৫ ফ্র্যাঙ্কলিন স্টিট স্যট ৯০৯ বাফেলো, নিউইয়র্ক ১৪২০২





আপনি জানেন কি...

সাধারণত ৫০ বা তার বেশি বয়সী নারীদের স্তন ক্যান্সারে আক্রান্ত হওয়ার ঝুঁকি বেশি। ৫০ থেকে ৭৪ বছর বয়সী নারীদের অন্তত দুই বছরে একবার ম্যামোগ্রাম করানো

যারা কখনো স্ক্রিনিং করেননি সাধারণত তাদের জরায় ক্যান্সারে আক্রান্ত হওয়ার ঝুঁকি বেশি।

প্রতি ১০ এর মধ্যে প্রায় ৯ জন কোলোরেক্টাল ক্যান্সারে (মলদ্বারের ক্যান্সার) আক্রান্ত রোগীর বয়স ৫০ বা তার বেশি৷ তাই ৪৫ থেকে ৭৫ বছর বয়সী সকলের কোলোরেক্টাল ক্যান্সার স্ক্রীনিং করানো উচিত।



এরি কাউন্টি ক্যান্সার সার্ভিসেস প্রোগ্রাম সম্পর্কে গুরুত্বপূর্ণ তথ্য জানুন

ক্যান্সার সার্ভিসেস প্রোগ্রাম উপযুক্ত মহিলা এবং পুরুষদের জন্য বিনা খরচে স্তন জরায় এবং কোলন ক্যান্সার স্ক্রীনিং প্রদান করে

যোগাযোগ করুন ৭১৬-৮৫৮-৭৩৭৬



Your partner for cancer screening, support and information

ক্যান্সার সার্ভিসেস প্রোগ্রাম কি?

ক্যান্সার সার্ভিসেস প্রোগ্রাম নিউইয়র্ক স্টেটের একটি ক্যান্সার স্ক্রীনিং প্রোগ্রাম। আমরা স্তন, জরায়ু এবং কোলোরেক্টাল ক্যান্সার স্ক্রীনিং এবং ফলো-আপ পরিষেবাগুলি বিনা মল্যে প্রদান করি তাদের.

- নিউইয়র্ক স্টেটে বসবাস করে:
- যাদের হেলথ ইন্সরেন্স নেই:
- যাদের হেলথ ইন্সরেন্সে কো-পে আছে যা স্ক্রিনিং এর খরচ কে বাড়িয়ে দেয়; এবং
- বয়স এবং আয় অনুযায়ী উপযুক্ত



কেন ক্যান্সারের জন্য স্ক্রীনিং করা উচিত?

ক্যান্সার স্ক্রীনিং জীবন বাঁচাতে পারে৷ ক্যান্সারের কোন লক্ষণ বা সমস্যা দেখা দেয়ার আগেই স্ক্রীনিং করে ক্যান্সারের উপস্থিতি বোঝা যায়।

স্ক্রীনিং করে স্তন, জরায়ু এবং কোলোরেক্টাল ক্যান্সার প্রাথমিক পর্যায়ে শনাক্ত করা হলে চিকিৎসা এবং জীবন রক্ষা করা সম্রব

জরায়ু এবং কোলোরেক্টাল ক্যান্সার প্রাথমিক পর্যায়ে শনাক্ত করা গেলে প্রতিরোধ করা যেতে

> Cancer Services Program Your partner for cancer screening, support and information

ক্যান্সার সার্ভিসেস প্রোগ্রাম কি প্রদান করে?

ক্যান্সার সার্ভিসেস প্রোগ্রাম ক্যান্সার স্ক্রীনিং, ফলো–আপ পরীক্ষা, চিকিৎসা এবং অন্যান্য সহায়তা পেতে সাহায্য করে।

ক্যান্সার স্ক্রীনিং

Our Work...

ক্যান্সার স্ক্রীনিং জীবন বাঁচাতে পারে!

স্তন ক্যান্সার স্ক্রীনিং

- মহিলা যাদের বয়স ৪০ বা তার বেশি
- মহিলা যাদের বয়য়য় ৪০ বা তার কম কিন্তু স্তন ক্যান্সারে আক্রান্ত হওয়ার ঝুঁকি আছে* জরায় ক্যান্সার স্ক্রীনিং

• মহিলা যাদের বয়স ৪০ বা তার বেশি

কোলোরেক্টাল ক্যান্সার স্ক্রীনিং

- ৪৫ বা তার বেশি বয়সী সবাই যাদের কোলোরেক্টাল ক্যান্সারের গড়পরতা ঝুঁকি রয়েছে
- কোলোরেক্টাল ক্যান্সারে আক্রান্ত হওয়ার উচ্চ ঝুঁকিগ্রস্ত সবাই*

*কারা উচ্চ ঝুঁকিগ্রস্ত সেই সিদ্ধান্ত শুধুমাত্র নিউইয়র্কস্টেট–লাইসেন্সপ্রাপ্ত স্বাস্থ্যসেবা প্রদানকারীরা দিতে পারবেন

অস্বাভাবিক পরীক্ষার জন্য ফলো–আপ

যদি স্ক্রীনিং পরীক্ষায় কোন অস্বাভাবিকতা ধরা পড়ে ক্যান্সার সার্ভিসেস প্রোগ্রাম আরো পরীক্ষা করবে, যাকে ডায়াগনস্টিক টেস্ট বলা হয়। এই পরীক্ষাগুলি দ্বারা নিশ্চিতভাবে ক্যান্সারের উপস্থিতি সনাক্ত করা যায়।

চিকিৎসা সেবায় সহায়তা

 যাদের স্তন, জরায়ু বা কোলোরেক্টাল ক্যান্সার শনাক্ত হয়, ক্যান্সার সার্ভিসেস প্রোগ্রাম তাদের নিউ ইয়র্ক স্টেট মেডিকেড ক্যান্সার ট্রিটমেন্ট প্রোগ্রামে (MCTP) তালিকাভুক্ত হতে সাহায্য করে৷ MCTP একজন ব্যক্তির ক্যান্সারের চিকিৎসার পুরো সময়ের জন্য সম্পূর্ণ মেডিকেড প্রদান করে।

কোন পুরুষ প্রোস্টেট ক্যান্সারে আক্রান্ত শনাক্ত হলে, একজন ক্যান্সার সার্ভিসে প্রোগ্রামে অংশগ্রহণকারী স্বাস্থ্যসেবা প্রদানকারী তাকে MCTP-তে তালিকাভত করতে সক্ষম হতে পারে

দ্রষ্টব্য: ক্যান্সার সার্ভিসেস প্রোগ্রাম প্রোস্টেট ক্যান্সার স্ক্রীনিং বা ডায়াগনস্টিক পরীক্ষার জন্য অর্থ প্রদান করে না



EAT WELL, FEEL WELL, LIVE WELL

Special Discussion:

A special discussion on the importance of nutritious food and cancer prevention (breast, cervical, and colon cancer) for Bangladeshis.

Exciting Prizes:

There will also be the golden opportunity to win attractive prizes through a lottery, along with the arrangement of delicious food.

Date & Time:

Sunday, June 11, 2023 5PM - 8PM

Location:

3006 Bailey Ave Buffalo, NY 14215

Join this important event and learn the right information about leading a healthy lifestyle and cancer prevention.





স্বাস্থ্যকর জীবন যাপন, স্বাস্থ্যকর খাবার এবং সুস্থ থাকা

বিশেষ আলোচনা:

বাংলাদেশীদের জন্য পুষ্টিকর খাবার এবং ক্যান্সার (স্তন, জরায়ু ও কোলন ক্যান্সা<mark>র) প্রতি</mark>রোধের গুরুত্ব নিয়ে বিশেষ আলোচনা।

আকর্ষণীয় পুরস্কার:

আরো থাকছে লটারি<mark>র মাধ্যমে আক</mark>র্ষণীয় পুরস্কার জিতে নেয়ার সুবর্ণ সুযোগ এ<mark>বং মজাদা</mark>র খাবারের আয়োজন।

Date & Time:

Sunday, June 11, 2023 5PM - 8PM

Location:

3006 Bailey Ave Buffalo, NY 14215

এই গুরুত্বপূর্ণ ইভেন্টে যোগ দিয়ে স্বাস্থ্যকর জীবন যাপনের পদ্ধতি এবং ক্যান্সার প্রতিরোধের উপায় সম্পর্কে সঠিক তথ্য জানুন।







Public Health



Culture and Religion



- Modified and adjusted educational materials to coincide with the target audiences' culture, as a means to effectively communicate the information as it relates to that specific demographic
- Provided them the option to receive health information with respect for their religious beliefs and cultural norms



Outreach

- Bangladeshi grocery stores
- Influential members of the community
- Doctor's offices
- Insurance companies
- Bangladeshi owned businesses





THANK YOU!

Introduction to Meeting Facilitation












Prepared For: NYSPHC June Consortium

Date: June 8, 2023

Speaker: Jamie Mowers

slido



Join at slido.com #2604628

slido



What about meeting facilitation makes you most uncomfortable?



Agenda and Objectives

Agenda

- Benefits of Strong Meeting Facilitation Skills
- Preparing for a Meeting
- During the Meeting
- Closing a Meeting & Following up

Objectives


- Understand the benefits of growing meeting facilitation skills
- Understand the basics of:
- Preparing for a meeting
- Navigating challenges during meetings
- Know where to go for additional resources



Effective Meeting Facilitation



slido



What do you think are the most important behaviors for effective meeting facilitation?



slido



Which types of meetings are you most likely to facilitate?



Preparing to Facilitate a Meeting or Coalition

Agenda

Are the objectives clearly defined

Is there timeboxing to keep the discussion on track

What are the priorities

Content

Are supporting resources available and provided to participants

Do you, as the facilitator understand the content that is being discussed

Participants

What are the roles of the participants

Do you have all the participants required to meet objectives

Who are your decision makers

Process

What is the decision-making process

What is the group dynamic

Who is taking notes and assigning action items

slido



What will typically be the priority outcome of a meeting you are facilitating?



Preparing to Facilitate a Meeting or Coalition

Anticipate the Challenges

- Where are the points of disagreement
- Who of the participants are likely to disagree
- Are there people who may monopolize speaking time
- Will there be people who are multi-tasking or disengaged

Know your Limitations

- Cannot control people's emotions
- Cannot control people's reactions
- Cannot force people to engage
- Cannot force decision making
- You are also human none of us are perfect

Reduce Your Own Stress

- Get to know your content
- Understand existing or potential areas of disagreement
- Know what the group is trying to achieve
- Prepare a script if needed
- Use virtual tools to guide and keep the conversation and engagement on track

Prepare Interventions

- Prompting/probing questions
- Getting back on topic (the dreaded let's circle back)
- Re-phrase to confirm understanding – can be used when there are areas of disagreement
- Remind people of objectives and ties to overall goals



During the Meeting

slido



What type of meeting participant do you have the most difficult time managing or balancing?

i) Start presenting to display the poll results on this slide.



Setting Expectations

What type of meeting is this?

- Working Session
- Briefing
- Check In
- Feedback Session

What are the meeting objectives?

- Seeking decisions
- Seeking feedback/perspective
- Assigning next steps/action items
- Sharing information
- Consensus building

What is the meeting format/process?

- Free response brainstorming
- Structured Q&A
- Open response or indicators needed
- What are the ground rules

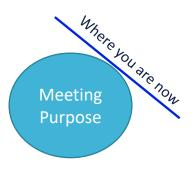
What tools will you be using?

- Polling
- Improv methods
- Word clouds
- Mind maps
- Whiteboards



In-Meeting Challenges







Disagreement

Tangents

Negativity





Disengagement

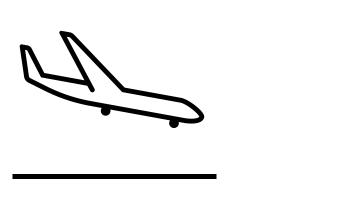
Brainstorm Spinning



Tips, Tactics, and Tools

- Call on people by name doesn't need to be an individual
 - "Does a representative from Organization A has anything to add or have thoughts on how we are planning to move forward."
 - "I am interested to hear if Person B has thoughts on this approach"
 - "Person B and Person C, do you think we can move forward with this approach? Do you need more time to review the options?"
- Use silence 11 seconds of silence often results in someone speaking up.
- Re-phrase (especially during brainstorming or tense conversations)
- Ask probing and leading questions let your curiosity off the leash
 - Do not need to lead to a specific conclusion, but should be leading to the objectives

Closing the Meeting





Close the Meeting

- Close before the end of the meeting
- Recap key take-aways
- Reiterate decisions
- Identify next steps and action items
- Give people back 5-10 minutes



After the Meeting

- Work with note-taker(s) to review and release notes to attendees.
- Be sure to provide follow up resources and complete action items including:
- Providing resources or materials
- Follow up as necessary
 - Open discussions and tangents
 - People who were observably unhappy, confused, or disengaged
 - Action items
 - Scheduling additional discussions



More Resources


- Association for Talent Development (ATD)
 - https://www.td.org/education-courses/training-certificate
- eCornell Certificate Programs
 - https://ecornell.cornell.edu/certificates/online/
- Major universities and colleges across the country
 - Free/paid online certificate and training programs
 - Expand your search

Announcements and Updates





Regional Digest



Finger Lakes and Western New York Regional Bimonthly Digest

- Registration links for upcoming NYSPHC events
- Helpful information regarding NYSPHC Educational Series sessions
- Registration links for Finger Lakes and Western Regional Consortia
- NYSPHC participant spotlights and much more!

NYSPHC Training and Resources Website

https://nysphcresources.health.ny.gov/training-resource-center

New York State Public Health Corps

Fellowship Program



Training Resource Center Home






About the

NYSPHC











NYSPHC LinkedIn Group

- If you want to continue the conversation, join the NYSPHC Fellowship Program LinkedIn Group to continue networking and professional development: https://www.linkedin.com/groups/14
 059709
- Please post and share!





Professional Development and Employment Resources





New York State Department of Labor

- Regional Career Center Locations
- Virtual Career Center
- New York State Career Center Events and Recruitments
- New York State Job Bank Online Posting Board



Public Health Career Websites

- NYSACHO
- New York State Department of Health
- Health Research, Inc.
- IPRO
- NYSTEC



Public Health Career Websites Cont.

- USA Jobs
- CDC Foundation
- Public Health Jobs
- PublicHealthCareers.org
- Public Health Employment Connection



Questions?





Contact us if you need us



FINGER LAKES REGION

Sarah J. Walker, MSHSA
Pronouns: she, her, hers
Fellowship Placement Coordinator
sarah.walker@health.ny.gov

Shelby L. Smith, MSPH, CASAC Pronouns: she, her, hers Senior Fellow shelby.smith@health.ny.gov



WESTERN REGION

Bridget H. Kasaoka, MPH
Pronouns: she, her, hers
Fellowship Placement Coordinator
bridget.kasaoka@health.ny.gov

Amber Whiteside
Pronouns: she, her, hers
Senior Fellow
amber.whiteside@health.ny.gov

